

# —— 香港賽馬會 —— 數碼投注產品及服務



# 目錄

## 使用指南

p.04-07	馬會開戶口應用程式
p.08-13	重設戶口/更新銀行戶口
p.14-15	下載手機應用程式前的準備
p.16-17	重設網上密碼
p.18-19	生物認證登入

p.20-33	馬會投注三合一應用程式
p.34-43	HKJC TV 應用程式
p.44-67	Racing Touch 應用程式
p.68-81	GoalX 應用程式
p.82-87	香港賽馬會轉數快即時轉賬
p.88-93	香港賽馬會電子錢包
p.95-97	HKJC網上客戶中心
p.98-99	下載香港賽馬會手機應用程式



# 馬會開戶口 應用程式

## 使用指南

透過「馬會開戶口」應用程式，  
只需一部智能手機，  
全天候24/7於網上申請開戶或重設投注戶口！

申請審批時間則視乎申請人所提供的資料以及銀行的  
處理時間

條款及細則：

- 申請人士須年滿18歲
- 此應用程式只限在香港境內使用
- 閣下的銀行戶口須支援馬會轉數快服務
- 請確保閣下的智能手機有穩定網絡以完成整個網上申請流程
- 有關完整的「馬會開戶口」資格要求，請參閱馬會網頁

請瀏覽網頁  
查看更多資訊

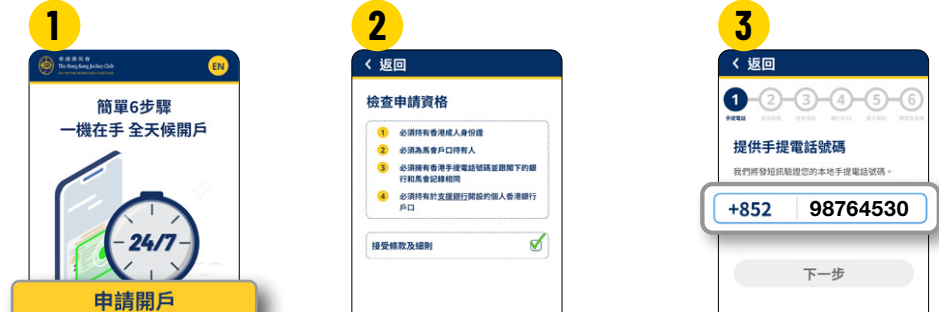


## ▶▶ 開啟「馬會開戶口」應用程式



\*開始前須允許應用程式啓用手機的定位功能、相機及短訊

### 申請開戶



按「申請開戶」

檢查及確認申請  
資格後，閱讀及剔選  
相關條款及細則

提供香港手提  
電話號碼以  
接收驗證碼



收到一次性  
驗證碼後輸入

選擇持有的  
香港身份證版本  
(2003 或 2018)

細閱圖像指示後，  
請手握香港身份  
證邊緣進行拍攝\*

### \*拍攝小貼士

- ✓ 請確保拍攝環境光線充足，並避免直接於燈光底下拍攝，以免反光。
- ✓ 拍攝第二張身份證時將開啟閃光燈，將閃光燈移至灰色區域，直至區域變成綠色。

檢查自動填上的身份證資料正確無誤後，按「確認」

細閱圖像指示後，垂直手機自拍以進行面部識別

填寫住址資料

於空白位置簽名及按「確定」

申請遞交後，請記下你的申請編號。申請審批時間則視乎申請人所提供的資料以及銀行的處理時間

選擇銀行名稱並輸入銀行戶口號碼以綁定銀行戶口<sup>^</sup>

設定登入資料、「投注戶口保安碼(6位數字)」及三條「登入問題及答案」

預覽及檢查將要遞交的申請資料

### <sup>^</sup>登記小貼士

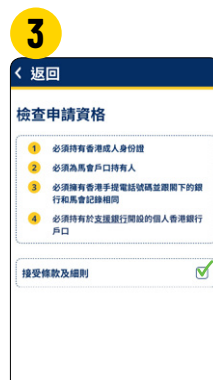
閣下所綁定銀行登記的流動電話必須與馬會戶口相同。  
如有不同，請於步驟 10 頁面點擊連結更改並重新驗證手提電話。



## 管理我的戶口

現有用戶如果忘記投注戶口號碼及密碼/ 完全忘記是否已登記投注戶口，可按「重設我的戶口」。

如想網上登記、更改或添加銀行戶口，則可按「更新銀行戶口」。



按「管理我的戶口」> 按「重設我的戶口」> 檢查及確認申請資格後，閱讀及剔選相關條款及細則



提供香港手提電話號碼以接收驗證碼



收到一次性驗證碼後輸入



選擇持有的香港身份證版本(2003 或 2018)




細閱圖像指示後，請手握香港身份證邊緣進行拍攝\*



檢查自動填上的身份證資料正確無誤後，按「確認」



標示你忘記的戶口資料，然後按「重設我的戶口」



細閱「重要資訊」後按「繼續」



細閱圖像指示後，垂直手機自拍以進行面部識別



填寫住址資料

### \*拍攝小貼士

- ✓ 請確保拍攝環境光線充足，並避免直接於燈光底下拍攝，以免反光。
- ✓ 拍攝第二張身份證時將開啟閃光燈，將閃光燈移至灰色區域，直至區域變成綠色。

## 更新銀行戶口

13

選擇銀行名稱  
並輸入銀行戶  
口號碼以綁定  
銀行戶口<sup>^</sup>

14

設定登入資料、  
「投注戶口保安碼  
(6位數字)」及  
三條「登入問題  
及答案」

15

預覽及檢查將  
要遞交的申請  
資料

16

於空白位置  
簽名及  
按「確定」

17

申請遞交後，請記下你的申請編號。  
申請審批時間則視乎申請人所提供的  
資料以及銀行的處理時間

<sup>^</sup>登記小貼士

閣下所綁定銀行登記的流動電話必須與馬會戶口相同。  
如有不同，請於步驟 13 頁面點擊連結更改並重新驗證手提電話。

1

按「管理我的  
戶口」

2

按「更新銀行  
戶口」

3

檢查及確認申請  
資格後，閱讀及  
剔選相關條款及  
細則

4

提供香港手提  
電話號碼以  
接收驗證碼

5

收到一次性  
驗證碼後輸入

6

選擇持有的  
香港身份證版本  
(2003 或 2018)

7



明白

細閱圖像指示後，  
請手握香港身份證  
邊緣進行拍攝\*

8



確認

檢查自動填上的  
的身份證資料  
正確無誤後，  
按「確認」

9



細閱圖像指示後，  
垂直手機自拍以  
進行面部識別

12




預覽及檢查將  
要遞交的申請  
資料，剔選同意  
更新以上資料  
至馬會投注  
戶口

13



於空白位置  
按簽名及  
按「確定」

14



申請遞交後，請記下你的  
申請編號。申請審批時間  
則視乎申請人所提供的資料  
以及銀行的處理時間

10



選擇新增或  
更新指定轉賬  
銀行戶口一或指定  
轉賬銀行戶口二^

11



填寫指定轉賬銀行戶口  
資料以作綁定，方便日  
後以轉數快轉賬^

## ^登記小貼士

「轉賬銀行戶口一」可作即時存款及提款，「轉賬銀行戶口二」只可用作即時存款。  
閣下所綁定銀行登記的流動電話必須與馬會戶口相同。  
如有不同，請於步驟 11 頁面點擊連結更改並重新驗證手提電話。

## 查詢申請進度

1



按「查詢我的  
申請進度」

2



輸入申請編號及  
身份證號碼頭位字母/  
數字後按查詢狀態

# 下載手機應用程式前的準備

使用馬會的應用程式前，你必須預先申請  
網上投注服務方可使用

## 申請網上 投注服務

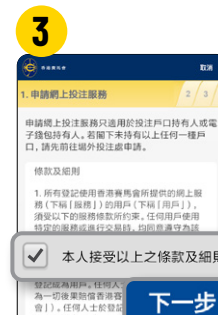
請準備你的  
(1)投注戶口號碼 及  
(2)香港身份證號碼  
或護照號碼



開啟馬會「投注三合一」  
手機應用程式後，按「我」



按「申請網上  
投注服務」



閱讀及剔選  
條款及細則後，  
按「下一步」



輸入投注戶口號碼、  
投注戶口保安碼  
(6位數字)、身份證  
件號碼及驗證碼後，  
按「下一步」



選擇「註冊登入  
名稱」或「使用投注  
戶口號碼作登入」後，  
按「下一步」



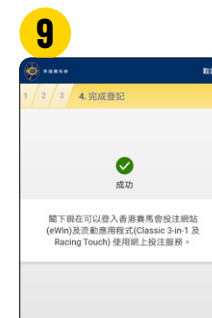
設定登入名稱  
及網上密碼



選擇三條登入  
問題並設定  
登入答案，  
按「下一步」



輸入手提電話  
號碼及電郵  
地址後，按  
「下一步」



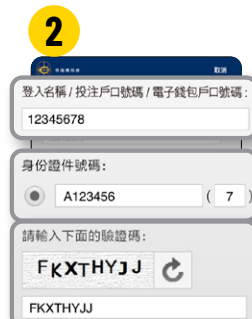
成功申請網上  
投注服務

# 重設網上密碼

如忘記網上密碼，  
可根據以下步驟重設密碼



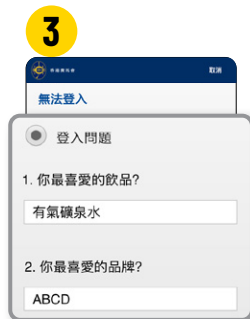
開啟登入  
戶口頁面，  
按「無法登入」



輸入登入名稱或  
投注/電子錢包戶  
口號碼、身份證件  
號碼及驗證碼後，  
按「下一步」

## 方法一

透過「登入問題」重設  
網上密碼



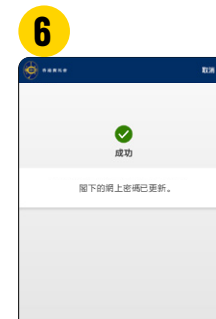
選擇「登入問題」，  
輸入預先設定的  
登入答案後，  
按「下一步」



輸入由短訊  
送出的驗證碼



輸入新的網上  
密碼後，  
按「遞交」



成功重設網上  
密碼

## 方法二

透過「投注戶口保安碼  
(6位數字)」重設網上密碼



選擇「投注戶口  
保安碼 (6位數字)」，  
輸入密碼後，  
按「下一步」



輸入新的網上  
密碼後，  
按「遞交」



成功重設網上  
密碼

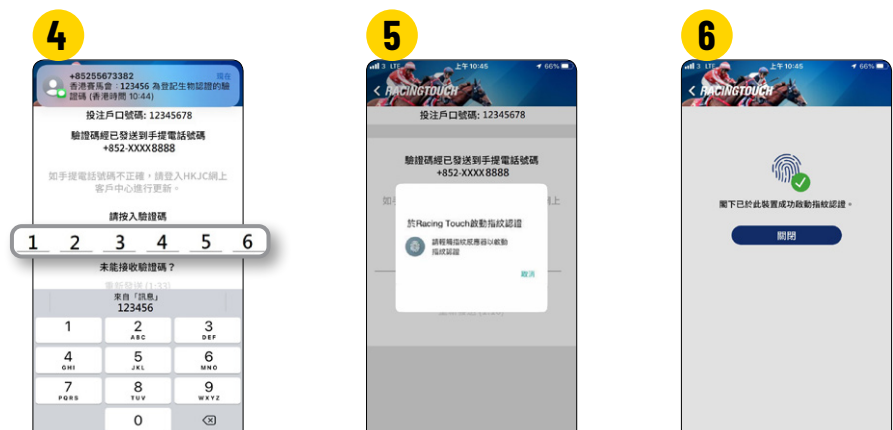


# 生物認證登入

為方便顧客能更快速登入馬會的手機應用程式，  
現可根據你手機功能啟動指紋或臉孔識別認證登入

## 指紋認證登入

設定指紋認證登入前，須預先開啟  
手機的指紋認證功能\*



## 臉孔識別認證登入

設定臉孔識別登入前，須預先開啟手機的  
臉孔識別功能\*



可投注



# 馬會「投注三合一」

應用程式

## 使用指南

提供賽馬、足球及六合彩的即時資訊，  
登入後即可投注賽馬、足球及六合彩，  
亦可瀏覽賽果及派彩

請瀏覽網頁  
查看更多資訊



## ▶▶ 開啟馬會「投注三合一」手機應用程式



### 方法一：投注戶口號碼及網上密碼登入

1

按「我」

2

輸入投注戶口號碼及網上密碼

3

輸入預先設定的登入答案

4

成功登入

### 方法二：生物認證登入

1

按「我」

2

輕觸手機上的指紋感應器或注視前置鏡頭，進行登入

3

成功登入

設定生物認證登入  
詳情請看P.18-19



## 賽馬

## 投注



選擇  
「賽馬」後，  
選擇場次

選擇  
「投注種類」

選擇投注種類

選擇馬匹後，  
按「加入注項」



輸入投注  
金額後，  
按「傳送」

預覽注項及  
核對後，  
按「確定」

投注紀錄顯示  
為綠色，表示  
注項已被接納

更多投注示範



## 投注



選擇  
「足智彩」後，  
選擇「賽程表」

選擇日期後，  
選擇場次

選擇投注  
種類後，  
按「加入注項」



輸入投注  
金額後，  
按「傳送」

預覽及核對後，  
按「確定」

投注紀錄顯示  
為綠色，表示  
注項已被接納

## 足球

# 六合彩

## 投注



選擇「六合彩」後，按「下期攪珠」

向右拉動「運財號碼」

抽選完畢後，按「加入注項」



按「傳送」

預覽及核對後，按「確定」

投注紀錄顯示為綠色，表示注項已被接納

## 查詢投注紀錄



登入後，按「我」

選擇「戶口紀錄」

選擇查閱日期後，按「傳送」




顯示有關的投注紀錄。按分享你的注項給朋友

你可以自訂圖像標題及模板，再按分享

透過社交媒體分享給好友

## 分享注項



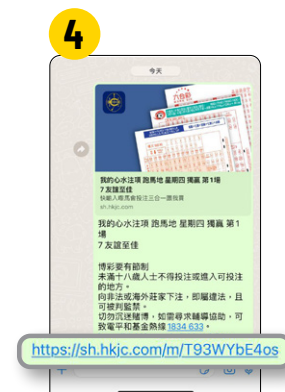
注項被接納後，  
按  分享你的  
注項給朋友



透過社交媒體  
分享注項給好友



你可以編輯文字  
然後傳送給好友



好友打開URL之後，  
該注項就會加到專用  
投注區，然後快速完  
成投注

# 「馬上發現」

## 設定個人化內容



按「馬上發現」



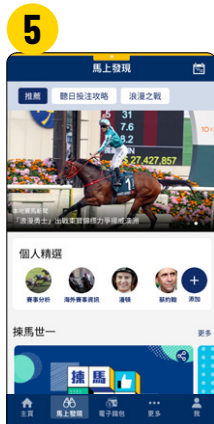
選擇對賽馬熟悉的程度



選擇想訂閱的資訊內容



選擇想訂閱的騎師、練馬師及馬匹

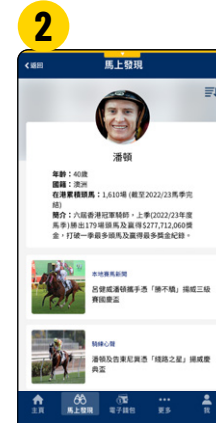


選擇資訊並瀏覽內容

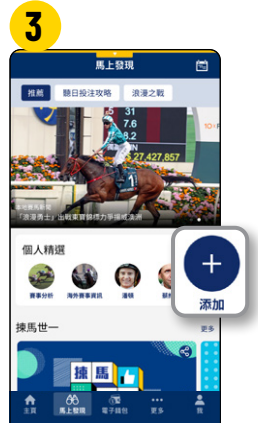
## 個人精選



於「個人精選」，按已選擇之訂閱的資訊



以列表方式顯示選擇之訂閱



可按「添加」隨時更改「個人精選」

## 獨家「揀馬世一」

## KOL心水注項及分析

1

選擇並瀏覽  
內容詳情

2

於KOL排行榜  
按「賽事心水」


3

顯示賽事心水  
及分析片段

4

點擊縮圖播放  
KOL分析片段

5

觀看KOL揀選  
馬匹理據及賽  
事形勢分析

6

按「投注」即  
可把注項加  
入投注區

7

按「傳送」確  
認  
投注

## KOL個人專頁

1



按KOL頭像

2



瀏覽KOL心水

3

向下滑動並點  
擊休閒短片

4

瀏覽KOL娛樂  
休閒短片



## 查看個人優惠券

**1**



登入後，  
按「我」

**2**



按「我的優惠券」

**3**



可點選優惠券  
並瀏覽詳情

**4**



注意有效日期  
及於指定場地  
掃描QR Code  
使用優惠券

## 本地及海外賽事直播

**1**



打開應用程式，  
可按「視像」或  
「旁述」

**2**



登入後，即可觀  
賞直播或收聽

**3**



賽事直播以畫中  
畫模式播放。  
用戶可以點擊  
恢復到全屏播放



## 使用指南

馬會流動電視頻道集合賽馬、足球及  
六合彩的直播、節目重溫及資訊，  
讓你隨時隨地緊貼賽事最新情況

請瀏覽網頁  
查看更多資訊



## ▶▶ 開啟「HKJC TV」手機應用程式



用戶無須登入便可即時瀏覽新聞、賽馬節目、  
最新試閘及晨操片段、賽日數據統計等資訊

賽馬

### 賽馬新聞

即時賽馬資訊及情報，讓你時刻緊貼最新  
賽日動向，包括直擊現場訪問、沙圈花絮



選擇「賽馬頻道」後，▶ 點選以查閱詳細報導  
按「新聞」



### 節目重溫


由賽前檢閱到賽後重溫，一起拆解致勝關鍵



選擇「節目」



▶ 選擇心水節目  
及段落



▶ 播放節目



## 賽日直播「即場多角度」

賽馬直播提供獨有角度直播馬場畫面，讓你跟隨個人喜好揀選不同角度，直播速度有機會比電視直播更快\*



\*視乎網絡供應商、地區及環境而定

## Find My Horse

利用AI人工智能技術，於本地賽事直播中為你追蹤揀選的心水馬匹，全程緊貼馬匹走位

### 方法一

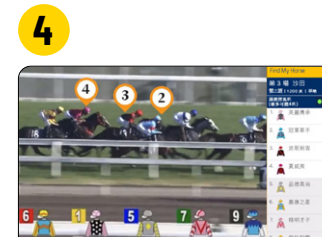



選擇「直播」後，按「Find My Horse」

### 方法二



選擇「直播」後，於主螢幕按「即場多角度」以啟動「Find My Horse」功能



## 賽日數據

賽日即時資訊，緊貼賽日形勢

1



今日旺門檔位

排名	馬名	第一	第二	第三	第四
1	2000米 (草地)	4	1	8	2
2	1200米 (草地)	3	2	7	11
3	1600米 (草地)	9	3	5	1
4	1400米 (草地)	6	1	4	10
5	1200米 (草地)	8	9	1	7
6	2000米 (草地)	3	7	9	2
7	1600米 (草地)	-	-	-	-

2



今日大熱門馬表現

排名	馬名	位置	第四名以外
1	W		
2			
3			
4			X
5			
6		P	

選擇「直播」後，按「今日旺門檔位」

選擇「直播」後，按「今日大熱門馬表現」

3



即場提示

06/06/2022 12:33	草地賽馬場地內：母蛋快地 草地賽馬場地內：2.71
06/06/2022 12:35	完成賽馬式許可下，兩段計劃在賽後進行 賽後。
06/06/2022 12:36	系統風向：東南風，每小時1公里
06/06/2022 12:36	沙田賽馬 第1場：10, 9, 1, 7

4



今日練馬師表現

排名	馬名	1	2	3
1	方嘉柏			
2	沈嘉威			
3	賀賢			
4	羅耀航			

選擇「直播」後，按「即場提示」

選擇「直播」後，按「今日練馬師表現」

## 試閘片段

配合詳細試閘結果，輕鬆掌握各種情報

1




2



3



4



選擇「試閘」按F查閱詳細試閘結果按▶播放試閘片段按▶播放試閘片段

## 晨操片段

特別製作每個馬房最近七天的獨家晨操片段，每日更新，更易掌握心水馬匹的操練狀況及最新狀態


1



2



3



選擇「晨操」選擇日期後，再按練馬師▶播放晨操片段▶播放晨操片段

## 賽事直播

## 足球

緊貼足球賽事戰況



選擇足球頻道後，按「直播」  
 選擇足球賽事場次後，按「直播」  
 播放賽事直播

## 即時戰況

即時統計、即場陣容、入球提示、實況球場及  
 即時評述，讓你仿如置身現場



選擇「即時戰況」打開「即時戰況」

## 攪珠直播

## 六合彩

隨時隨地觀看攪珠直播



選擇六合彩頻道後，按「直播」  
 按「直播」  
 播放直播

## 攪珠結果

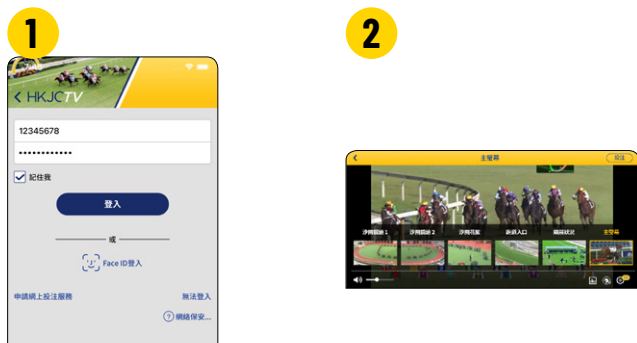
一按輕鬆查閱最新攪珠結果



選擇「攪珠結果」查看最新攪珠結果

用戶須登入方可觀賞賽事直播。按播放直播後，應用程式將會自動轉載至登入頁面，用戶可透過以下方法登入：

## 方法一：投注戶口號碼及網上密碼登入



輸入投注戶口號碼及網上密碼


成功登入，觀賞賽事直播

## 方法二：生物認證登入



開啟登入頁面

輕觸手機的指紋感應器或注視前置鏡頭，進行登入



成功登入，觀賞賽事直播



設定生物認證登入  
詳情請看P.18-19

可投注



# RACING *touch*

應用程式

## 使用指南

賽馬資訊、揀馬及直播集於一身，  
助你輕鬆部署投注策略

請瀏覽網頁  
查看更多資訊



## ▶▶ 開啟「Racing Touch」手機應用程式

### 方法一：投注戶口號碼及網上密碼登入

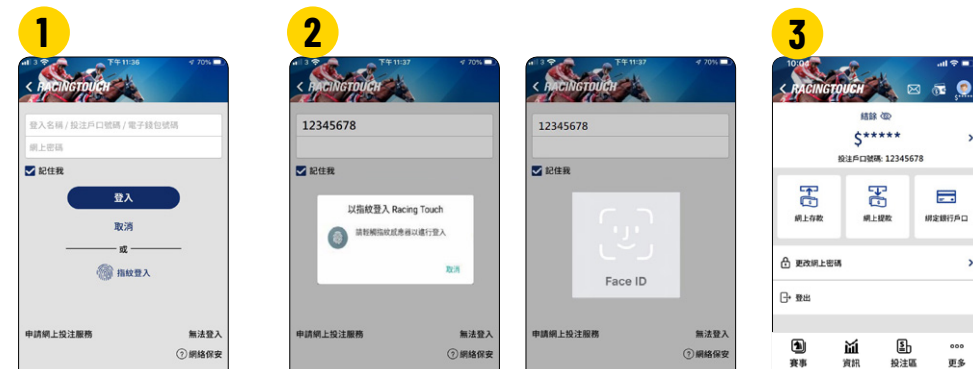


輸入投注  
戶口號碼及  
網上密碼

輸入預先  
設定的  
登入答案

成功登入

### 方法二：生物認證登入



開啟登入頁面

輕觸手機上的指紋感應器或注視前置鏡頭，  
進行登入

成功登入



設定生物認證登入  
詳情請看P.18-19



賽事直播

免費觀賞本地及越洋轉播海外賽事直播，  
可能比家中電視直播速度更快\*



\*視乎網絡供應商、地區及環境而定

## 即時賠率及投注

顯示各項彩池賠率，以及即時投注



選擇場次 > 選擇 > 選擇投注種類 > 可按「獨贏/位置」把馬匹添加到投注區



輸入金額後，或在快速投注，可按「待下注」，收藏待下注項於投注區 > 預覽及核對後，按「發送注項」 > 投注紀錄顯示為綠色表示注項已被接納。按 分享你的注項給朋友

## 昔日賽果及派彩

隨時查閱詳盡賽事賽果及派彩



選擇資訊 > 選擇昔日賽果 > 選擇賽事日期及場次 > 查閱賽事頭四名資訊，往左拉動頁面查看派彩



查閱所有派彩結果 > 按「詳細賽果」查閱賽果詳情，亦可按「賽事重播」重溫賽事



## 即日賽事結果及派彩

查閱即日賽事結果及派彩

### 電話版面



往下瀏覽結果  
及派彩

往左拉動返回  
排位表

返回排位表

### iPad 平板版面



按「賽事」及揀選場次

查閱所有派彩結果



按「排位表」



回到排位表版面

## 馬匹及賽事數據

**詳細顯示馬匹各種數據  
(過往賽事成績、預計跑法、  
相對實力及狀態)，資訊一目了然**



按「全」觀看賽事  
列表並選擇場次

➤ 瀏覽馬匹相關資訊



按「6次近績」▶ 拉動左右瀏覽 ▶  
馬匹往績記錄及  
賽事詳情等資訊



## 重溫賽事影片

## 操練日曆表及影片

**日曆表顯示馬匹的操練內容及日期，獨有功能一按直接睇該馬匹晨操片，比網站更方便**



選擇馬匹後，  
按「晨操及  
試閘」

從晨操日曆表  
中選擇日期觀  
看詳細紀錄

▶ 按 

▶ 播放晨操或試  
闡片段

## 騎師統計

### 本地騎師排名及出賽統計成績

1

方法一

方法二

2



選擇馬匹後，  
按「騎師」

或

在「資訊」頁面，  
選擇「騎師統計」

>

瀏覽各騎師名次  
及勝出率

## 練馬師統計

### 本地練馬師排名及出賽統計成績

1

方法一

方法二

2



選擇馬匹後，  
按「練馬師」

或

在「資訊」頁面，  
選擇「練馬師統計」

>

瀏覽各練馬師  
名次及勝出率

## 自訂介面

### 依個人喜好設置賽事資訊

### 「賽事資訊」快捷鍵

1

2

3



選擇「資訊」

>

長按任何資訊欄，  
可依個人喜好排序

>

完成自訂介面

## 自訂介面

依個人喜好設置賽事資訊

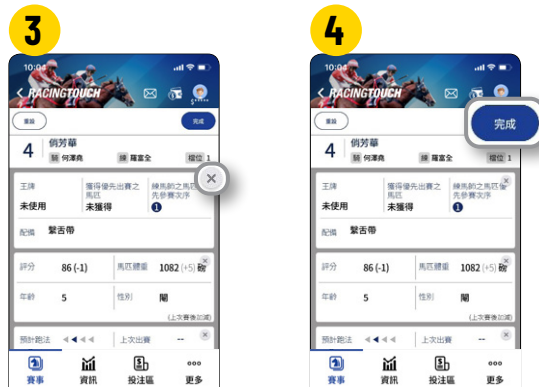
### 馬匹資訊欄\*

#### 卡片版面



於「賽事」中，  
選擇馬匹資訊

長按任何資訊  
欄，直至 出現並按下



可上下排序或  
按 移除資訊欄

按「完成」

\*此功能只可於電話版本上使用

#### 列表版面



在「賽事」的  
馬匹列表介面

將手機旋轉至橫向  
模式，則可瀏覽詳細  
馬匹資料



長按任何資訊欄，  
直至 出現並按下

按 下排序資訊欄  
並按下「完成」即可



## 騎師分場表

顯示騎師當日各場的坐騎



在「資訊」頁面，選擇「騎師分場表」

選 改變縱列和橫列以瀏覽各場坐騎資訊

## 練馬師分場表

顯示練馬師當日各場的出賽馬匹



在「資訊」頁面，選擇「練馬師分場表」

選 改變縱列和橫列以瀏覽出賽馬匹資訊

## 下場本地賽事報名表

顯示下一個賽馬日的報名表



在「資訊」頁面，選擇「下場本地賽事報名表」

可按練馬師或評分排序瀏覽下場本地賽事報名馬匹

## 速勢走位圖

各場馬匹的預計走位及步速資訊



在「資訊」頁面，選擇「速勢走位圖」

選擇場次，查閱速勢走位圖

## 彩池資訊

顯示各投注種類的投注額及多寶彩池



在「資訊」頁面，選擇「彩池資訊」，查閱各投注種類的投注額及多寶彩池

## 檔位統計

顯示各路程檔位的上名率及勝出率



在「資訊」頁面，選擇「檔位統計」，選擇場次，查閱各場賽事路程的勝出率和上名率

## 揀馬助手

提供簡易的揀馬方法，為顧客輕鬆快捷地篩選出最符合所選條件的心水賽駒



在「資訊」頁面，選擇「揀馬助手」，選擇場次後，從九個揀馬條件中揀選二至六個條件，再按「下一步」，選擇希望篩選出的馬匹數目後按「下一步」

成功篩選出最符合所選條件的馬匹。顧客亦可將已選的條件「儲存為範本」，方便日後一按即用。輸入範本名稱後按「儲存」。於另一場次按「使用範本」即可使用已儲存的揀馬條件。

## 賽馬筆記

個人化筆記方便紀錄賽事心得

### 方法一



在馬匹資料中  
按

### 方法二



在「資訊」頁面，  
選擇「賽馬筆記」



除了輸入文字外，  
可按 加入圖片  
或按 錄製語音檔



按 加入馬匹表現評估圖以紀錄不利的檔位、跑道偏差及步速。  
按 +其他 自訂新屬性



按 # 為筆記加入標籤方便日後進行分類搜尋。按 以標記心水馬匹

## 重溫賽馬筆記

賽馬筆記儲存於個人投注戶口，隨時隨地輕鬆重溫馬匹上場賽事要點

### 方法一



馬匹於下次出賽時  
將有標記 / 提示重溫筆記

### 方法二



在「資訊」頁面，  
選擇「賽馬筆記」



可按馬匹筆記/馬匹/個人筆記或自訂的標籤搜尋過往筆記



# 越洋轉播海外賽事

## 5次近績

過往最近五次出賽成績（賽事級別、名次、獎金、檔位等）及評語，一圖清楚顯示



於「賽事」中，選擇「S1」或「S2」進入海外賽事版面



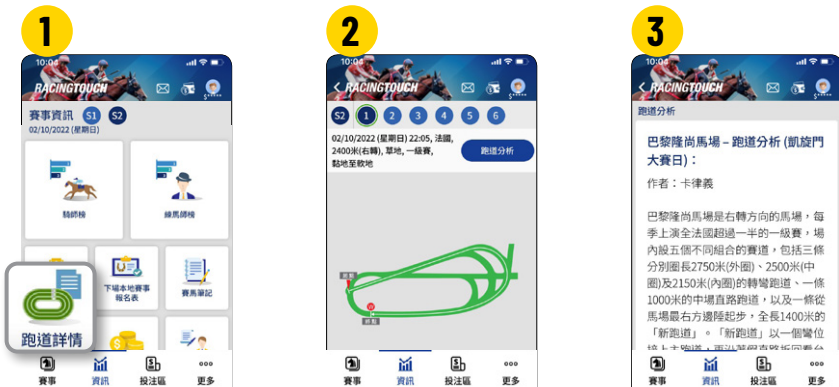
選擇場次和馬匹 > 按「5次近績」 >



拉動左右瀏覽馬匹過往賽事資訊

## 跑道分析

重點介紹賽道特性 (例如：上斜及落坡)，另設跑道繪圖更易掌握當地跑道資訊



在「資訊」頁面，選擇「跑道詳情」顯示跑道繪圖後，按「跑道分析」瀏覽賽事跑道詳細分析

## 海外名家專欄

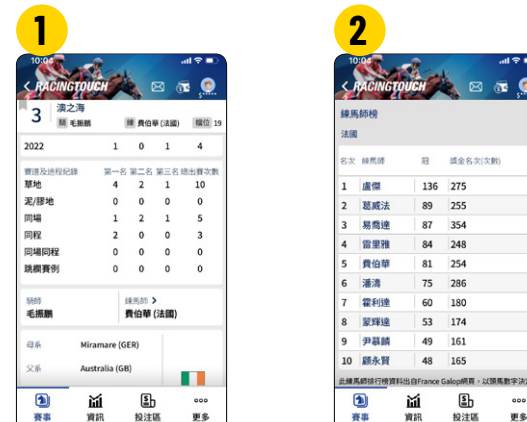
海外名家提供專業賽事分析及推介心水馬匹



在「資訊」頁面，選擇「本場名家專欄」瀏覽海外名家對該場賽事的專業分析

## 練馬師榜

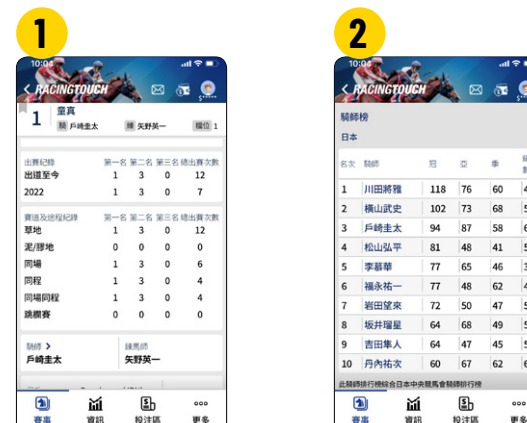
當地練馬師排名及出賽統計成績



按「練馬師」瀏覽各練馬師名次及勝出率

## 騎師榜

當地騎師排名及出賽統計成績



按「騎師」瀏覽各騎師名次及勝出率



# GoalX 應用程式

## 使用指南

集合足球賽事資訊、即場數據、投注  
及直播，讓你輕鬆玩盡各場足球賽事

請瀏覽網頁  
查看更多資訊



## ▶▶ 開啟「GoalX」手機應用程式

### 方法一：投注戶口號碼及網上密碼登入

1



2



3




4




### 方法二：生物認證登入

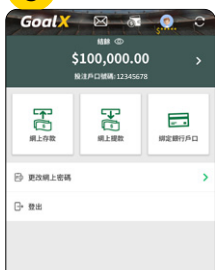
1




2



3



 設定生物認證登入  
詳情請看P.18-19

## 選擇球賽 即時投注

快速選擇投注種類，賠率即時更新，睇準心水賠率後作即場投注



球賽頁面顯示所有受注賽事，即場賽事將顯示於最頂，其他賽事會根據開球時間先後次序由上至下排列

按 顯示及選擇足球投注種類

顯示該投注種類的即時賠率

按賠率以加入注項後，按



輸入投注金額

按「確認賠率並繼續」

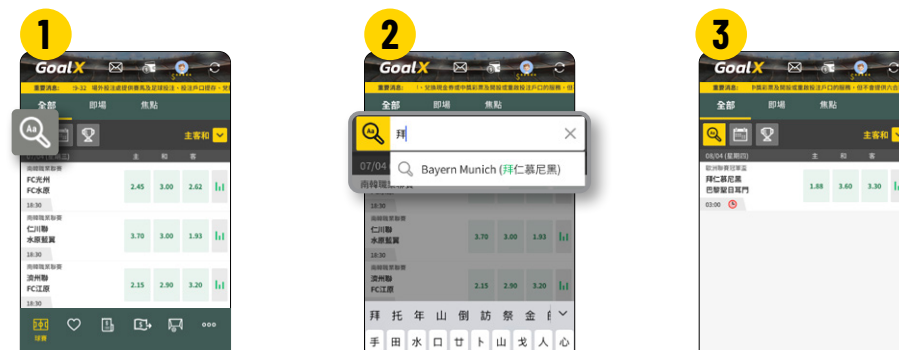
按「確認注項」

成功投注。按 分享你的注項給朋友

## 選擇賽事場次

快速搜尋足球賽事場次

### 方法一：輸入隊名搜尋



於球賽頁面，按

輸入隊名，並選擇所需球隊

顯示你所搜尋的球隊賽事場次

## 選擇賽事場次

快速搜尋足球賽事場次

### 方法二：選擇盃賽或聯賽



於球賽頁面，  
按



選擇盃賽或  
聯賽



顯示你所搜尋的  
盃賽或聯賽的  
賽事場次

## 嶄新過關投注介面

一按加入投注區，自動顯示預計派彩，自製過關更快捷、更方便

### 過關投注



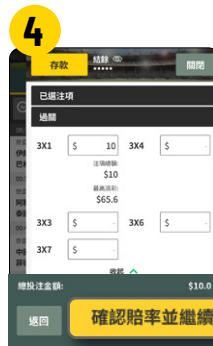
於球賽頁面，  
選擇兩場或以  
上的賽事賠率  
後，按



於過關區，按 顯示所有過關  
選項



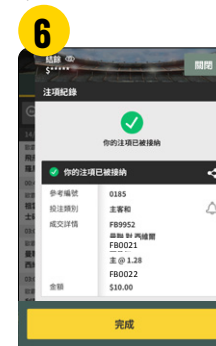
選擇過關方式  
及輸入投注金  
額，即時顯示  
預計派彩以作  
參考



按「確認賠率  
並繼續」



按「確定注項」



成功投注。按 分享你的注項給  
朋友



## 「派彩快」

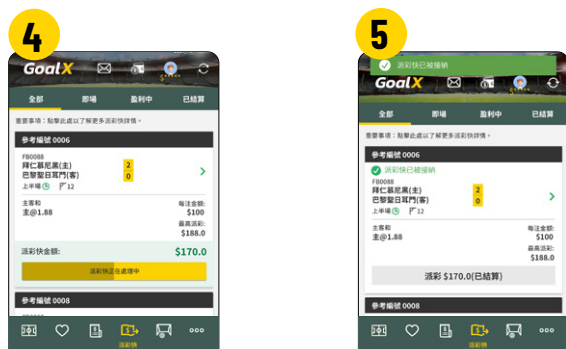
全新「派彩快」\*服務讓你於賽果確定前提早獲得派彩，投注策略更靈活，即場投注更刺激！



於「派彩快」頁面，  
查看所有適用提早  
派彩的注項

➤ 按「派彩」

➤ 再次核對金額  
後按「確認」



GoalX 會即時處理  
你所確認的金額進  
行提早派彩

➤ 「派彩快」已被  
接納並已結算

\*受條款及細則約束。詳情可參閱 GoalX 內的「派彩快」-「重要事項」。

## 賽事數據

足球賽事資訊包羅萬有，包括賽事數據、球隊近況、主客和及入球大細統計等，協助你全面分析

### 方法一：以投注種類方式參考數據



於球賽頁面，  
按 顯示  
所有足球投注  
種類

➤ 選擇投注種類

➤ 每場賽事只需按 ，瀏覽該  
投注種類的數據統計



## 全面個人化體驗 — 即時提示

接收心水賽事的即場資訊（例如：開賽及入球提示），  
讓你隨時隨地緊貼球賽資訊

### 方法二：以賽事方式參考數據



於球賽頁面，  
選擇場次

於個別賽事頁面內，選擇投注種類後按 ，  
以瀏覽該投注種類的數據統計。你可選擇另一款投注種類再按 ，顯示其他統計資料，  
例如主客和及入球大細等



於球賽頁面，  
選擇場次

按  以啟用  
推送通知

選擇推送  
通知項目

GoalX將推送  
該賽事的  
開賽、入球及  
賽果的提示

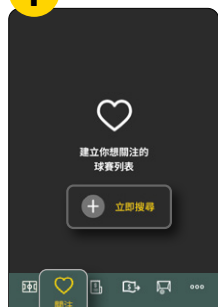
## 全面個人化體驗 — 個人化追蹤清單

追蹤心水球隊以建立專屬的球賽賽程表，  
不會錯過任何心水賽事

## 即時統計、動畫化直播及賽事直播

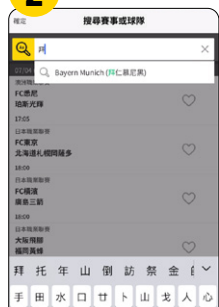
顯示即時比數、射門次數、角球次數、控球比率等，  
讓你一邊觀看賽事直播，一邊投注

1



於關注頁面，  
按「立即搜尋」

2



輸入你想關注  
的球隊名稱

3



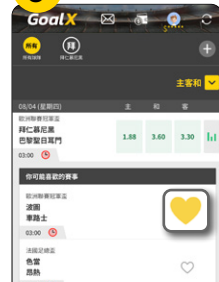
按「關注」以  
追蹤球隊，更可  
按 追蹤球隊  
的該場賽事

4



成功關注後，  
按「確定」離開

5



系統將自動顯示「你有  
可能喜歡的賽事」，你  
可選擇關注其他相關  
賽事\*

### \*關注小貼士

GoalX會因應你已追蹤的球隊及賽事為你推介其他「你有可能喜歡的賽事」以追蹤 ，讓你建立一個更全面的個人化追蹤清單

## 動畫化直播

1



於球賽頁面，  
按

2



按「Live」觀看動畫化直播  
及「即時統計」掌握賽事即  
場數據

## 賽事直播



於球賽頁面，  
按 按▶播放賽事直播\*  
按 進入  
畫中畫模式  
一邊觀看直播，  
一邊瀏覽賽事  
資訊及即時  
下注

\*投注戶口人士登入後可觀看指定足球賽事直播

## 球賽結果

隨時查閱詳盡足球賽果

## 方法一：輸入隊名搜尋



於賽果頁面，  
按 輸入隊名  
按 按賽事場次  
查看詳盡賽果

## 方法二：選擇盃賽或聯賽



於賽果頁面，  
按 選擇盃賽或  
聯賽  
按 按賽事場次  
查看詳盡賽果

# 香港賽馬會 轉數快即時轉賬

## 使用指南

透過馬會轉數快進行即時轉賬  
只須綁定銀行戶口，即可隨時隨地  
存款或提款至投注戶口

請瀏覽網頁  
查看更多資訊



## 開啟「香港賽馬會轉數快即時轉賬」



### 馬會「投注三合一」手機應用程式



登入後，  
按「我」

選擇  
「轉賬服務」

進入  
「轉賬服務」  
頁面

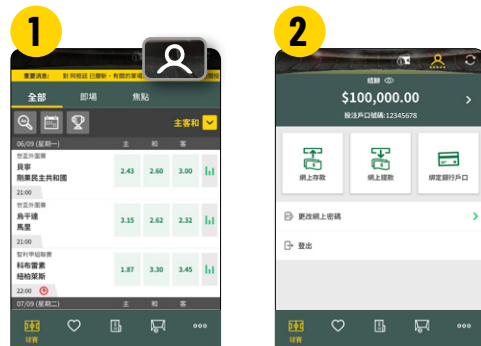


## RACING touch 手機應用程式



登入戶口後，按 > 進入「轉賬服務」頁面

## GoalX 手機應用程式



登入戶口後，按 > 進入「轉賬服務」頁面

如忘記密碼  
請看P.16-17

## 綁定銀行戶口



登入馬會投注應用程式(馬會投注三合一或 Racing Touch)，按「戶口」及「轉賬服務」，選擇「綁定銀行戶口」

按「+」符號以綁定銀行戶口

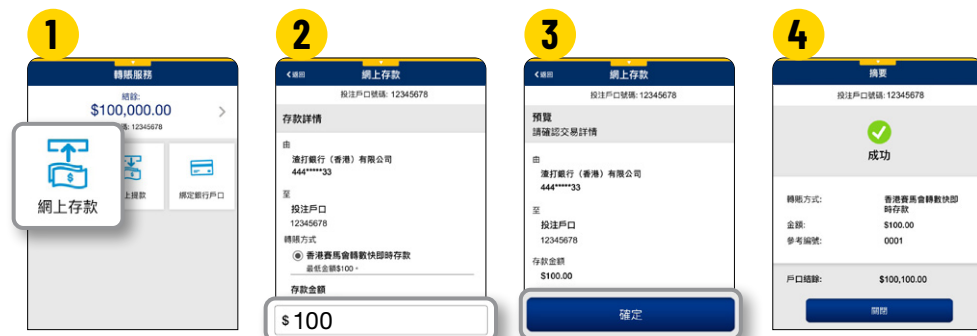
收到手提電話驗證碼後，並輸入

成功綁定銀行戶口

### 登記小貼士

1. 如閣下已於香港賽馬會登記個人銀行戶口，便可透過馬會app登記「轉數快」服務。
2. 閣下於馬會登記的流動電話號碼必須與銀行戶口相同。如有不同，請透過「馬會開戶口」應用程式內「尋找我的戶口」功能，或前往場外投注處，或於閣下銀行更新手提電話號碼。

## 網上存款



更多詳情



## 網上提款



更多詳情



# 香港賽馬會電子錢包

## —— 使用指南 ——

於馬場或投注處透過電子錢包，  
便可進行投注、存款或提款

方便 - 無須現金交易

安全 - 彩票和存款儲存於電子錢包內，以免遺失

中獎無須登記 - 中獎彩金自動存入電子錢包

請瀏覽網頁  
查看更多資訊



## 開啟「香港賽馬會電子錢包」



### 馬會「投注三合一」手機應用程式



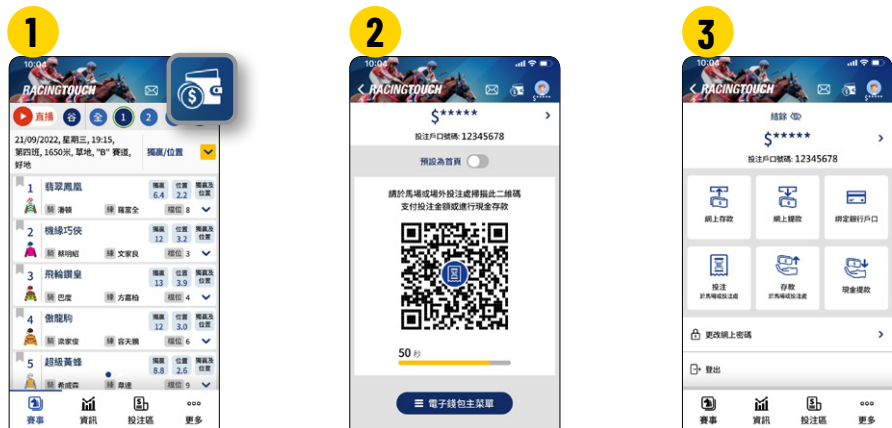
登入後，  
按「電子錢包」

可提款及投注  
或按  
「其他功能」

進入  
「香港賽馬會  
電子錢包」頁面



## RACING touch 手機應用程式



登入戶口後，按 可提款及投注或按「電子錢包主菜單」進入「香港賽馬會電子錢包」頁面



## 「GoalX」手機應用程式



登入戶口後，按 可提款及投注或按「電子錢包主菜單」進入「香港賽馬會電子錢包」頁面

如忘記密碼  
請看P.16-17

## 電子錢包投注

▶▶ 於馬場或投注處的自助售票機投注



登入後，將取得「投注/存款於馬場或投注處」的二維碼

於馬場或場外投注處自助售票機掃描二維碼

選擇投注注項並確認

成功投注後，按「總投注金額」查看電子彩票

## 電子錢包存款

▶▶ 於馬場或投注處進行存款



登入後，將取得「投注/存款於馬場或投注處」的二維碼

於馬場或場外投注處投注櫃位掃描二維碼

存入現金

成功存入現金後，按「存款金額」查看電子收據

## 電子錢包提款

▶▶ 於馬場或投注處進行現金提款



登入後，按「其他功能」

按「現金提款」

輸入網上密碼

收到手提電話驗證碼後，並輸入



顯示「現金提款」的二維碼

於馬場或場外投注處投注櫃位掃描二維碼

提取現金

成功提取現金後，按「提款金額」查看電子收據





# HKJC網上客戶中心

## —— 使用指南 ——

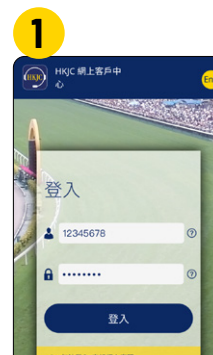
為投注戶口持有人提供一站式的  
自助網上客戶服務，省卻排隊、  
填表或聯絡客戶服務熱線的時間

請瀏覽網頁  
查看更多資訊



## ▶▶ 開啟「HKJC 網上客戶中心」網頁

### 登入戶口



輸入投注  
戶口號碼及  
網上密碼後，  
按「登入」



➤ 輸入預先  
設定的  
登入答案後，  
按「確定」



➤ 成功登入

## 更新登入答案

即時網上更新登入答案



按「更新密碼」選擇「更改登入答案」，之後按 編輯答案，別選登入問題及輸入新的登入答案，然後按「更新」



按「繼續」確認更新，成功更新登入答案

## 更改網上密碼

隨時隨地更改網上密碼



按「更新密碼」選擇「更改網上密碼」後，按 輸入現有網上密碼及更改新的網上密碼後，按「更新」



按「繼續」成功更改網上密碼

# 下載香港賽馬會手機應用程式

掃描以下二維碼下載有關手機應用程式，隨時隨地享受賽事娛樂及緊貼資訊



馬會開戶口



(只適用於iPhone或Android手機)



馬會投注三合一



HKJC TV



RACING *touch*



GoalX



請瀏覽網頁  
查看更多資訊

